REDEX PROTECH LIMITED

+91 79 2970 0120
admin@yashglobal.co.in
www.yashglobal.net
CIN : L45100GJ1991PLC016557

Date: 12/08/2021

To, Gen. Manager (DCS) BSE Limited. P J Towers, Dalal Street, Fort, Mumbai-400001

SUB: INTIMATION OF ADVERTISEMENT IN NEWSPAPER UNDER REGULATION 47 OF SEBI (LISTING OBLIGATIONS AND DISCLOSURE REQUIREMENTS) REGULATIONS 2015.

REF: COMPANY CODE BSE: 523650 (REDEX PROTECH LIMITED)

Dear Sir,

Please find enclosed herewith copy of **Advertisement given in newspaper of unaudited financial results for the quarter ended on 30th June, 2021** in compliance of Regulation 47 of SEBI (Listing Obligations and Disclosure Requirements) Regulations, 2015. The said financial results were reviewed by Audit committee and approved by the Board of Directors at its meeting held on Wednesday, 11th August, 2021.

You are requested to take the same on your record.

Thanking You.

Yours Sincerely,

FOR, REDEX PROTECH LIMITED

MR. SANDEEP PANCHASARA AUTHORISED SIGNATORY



Registered Office Corporate House - 3, Parshwanath Business Park, Behind Prahladnagar Auda Garden, Anandnagar Road, Ahmedabad - 380015

Ahmedabad 12-08-2021

Vedanta to invest \$20 bn across businesses, double silver and steel output

With a robust outlook for mineral-led growth in India, Anil Agarwal-led Vedanta Limited is

looking to invest up to \$20 billion across its businesses, which includes doubling of silver production and steel capacities.

In a virtual press conference had last month, Agarwal said the company planned a capex of \$5 billion over a period of three years. The company has not given a timeline for \$20billion investment. "In aluminum, we are already India's largest producer. For silver, we aim to double our production, as it is not only a precious metal but also used in high-tech industry and renewable energy. In steel, we intend to double our capacity," Anil Agarwal, founder and chairman of Vedanta Resources

He was speaking at the 56th annual general meeting of Vedanta Limited. In the last ten years, the company contributed

Rs 2.7 trillion to the exchequer, Agarwal said.

> "Alongside, our acquisition of FACOR and its niche ferro-alloys business is yet another example of our diversification and future

> > possibly even treble. It is the only way to avoid import dependence of the kind we have seen in crude oil," said Agarwal.

Vedanta is also of the view that both technology and digitization are becoming the heart of each of its businesses. The company has

additional 2 per cent.

"The GDP contribution of

mining and metals must double,

mining

implemented industry first digital smelters at one of its plants in Jharsuguda, Odisha. Also, Hindustan Zinc has developed technologies to efficiently manage operations remotely. Of this, about \$2 billion has been earmarked for oil and gas business and the balance for aluminium, copper, steel and zinc where about \$500 million each (at least) would be used as capex.

readiness," he added. With regard to oil demand,

Vedanta is looking to increase domestic production in oil and gas by up to 50 per cent to meet this demand.

The company reported highest-ever earnings before interest, taxes, depreciation and ammortisation (EBITDA) of Rs 27,341 crore, up 30 percent year-on-year.

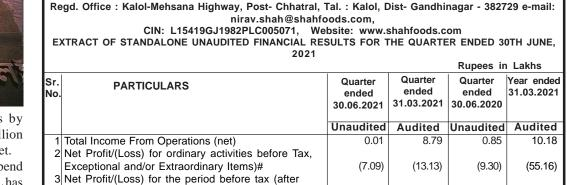
Revenue of the company for FY2021 was at Rs 86,863 crore, up 4 percent year on year.

а International Finance Corporation (IFC) report, Vedanta's operations contribute 1 per cent to India's

SHAH FOODS LIMITED

gross domestic product (GDP). Overall from the sector perspective, contributes 1.5 per cent to GDP while metals contribute an

According to



		Unaudited	Audited	Unaudited	Audited	
1	Total Income From Operations (net)	0.01	8.79	0.85	10.18	
2	Net Profit/(Loss) for ordinary activities before Tax,					
	Exceptional and/or Extraordinary Items)#	(7.09)	(13.13)	(9.30)	(55.16)	
3	Net Profit/(Loss) for the period before tax (after					
	Exceptional and/or Extraordinary items)#	(7.09)	(13.13)	(9.30)	(55.16)	
4	Net Profit/(Loss) for the period after tax (after					
	Exceptional and/or Extraordinary items)#	(7.09)	(14.74)	(7.81)	(55.28)	
5	Total Comprehensive Income for the Period					
	{Comprising Profit/Loss for the period (After Tax) and					
	Other Comprehensive Income (After Tax)}	(7.09)	(14.74)	(7.81)	(55.28)	
	Equity Share Capital.(face value of Rs.10 each)	59.75	59.75	59.75	59.75	
7	Reserves (excluding Revaluaton Reserve) as shown					
	in balance Sheet of previous	-	-	-	-	
8	Earning Per Share (before extraordinary items) (of					
	Rs.10 /- each					
	Basic . Diluted					
	Basic	(1.19)	(2.47)	(1.31)	(9.25)	
	Diluted	(1.19)	(2.47)	(1.31)	(9.25)	
9	Earning Per Share (after extraordinary items) (of					
	Rs.10 /- each					
	Basic . Diluted					
	Basic	(1.19)	(2.47)	(1.31)	(9.25)	
	Diluted	(1.19)	(2.47)	(1.31)	(9.25)	

1 The above results were reviewed by the Audit Committee and taken on record by Board of Directors of the Company at its meeting on 10/08/2021. The above results have been reviewed by the statutory auditors of

Sebi examines Ant Group and Alibaba holdings in IPO-bound Paytm

Capital markets regulator Securities and Exchange Board of India (Sebi) is examining if Paytm shareholders Ant group and Alibaba-Hangzhouheadquartered Chinese conglomerates--are in compliance with listing regulations. Ahead of Paytm's public debut, Sebi is looking at whether the two investors must be treated as separate companies or a combined entity. This is part its due diligence process.

Ant Group, with around 30 per cent stake in Paytm, is the single largest shareholder in the fintech company headed for an initial public offer (IPO).

Ant and Alibaba together hold about 37 per cent in Paytm. Ant is an affiliate of the Alibaba group and are registered as separate companies.

To become a professionally managed company, no single entity can own more than 25 per cent in Paytm.

"Sebi (Issue of Capital and Disclosure Requirements) rules

provide for companies without promoter, also called ago professionally managed company, where they do not

need to designate a promoter. But each issuance has different dynamics. So in this case, Alibaba and Ant group, both are being looked at for compliance issues," said a regulatory source.

If the market regulator views the two as a combined entity, it may impose some caveats and give a definite time frame to offload their stake to 25 per cent from the current 37 per cent. Paytm has already said that Ant group would shed its stake by 5 per cent as part of the IPO to comply with Sebi's PMC norms.

The firm has also opted for declassification of Paytm founder and CEO Vijay Shekhar Sharma as a promoter.

In July, Paytm's parent firm One97 Communications had filed draft documents for an initial public offering (IPO) to raise Rs 16,600 crore, surpassing Coal India's Rs

15,000-crore IPO over a decade

CHANAKYA

The regulator is also vetting how and where the control lies as Ant group will continue to hold a significant stake post listing.

The regulator is also learnt to have sought clarity from the Reserve Bank of India (RBI) on the proposed listing in relation to foreign exchange regulations. This may be useful in case of fresh round of investments requiring government approvals.

Paytm is among the country's most valuable fintech firms with a market capitalization of \$16 billion following a billiondollar funding round led by T Rowe Price, Discovery Capital, and D1 Capital in November 2019.

In addition to these investors, the company's significant stakeholders include Ant Financial Netherlands, Alibaba Singapore, three Elevation Capital funds, SoftBank Vision Fund, and BH International Holdings.

Vodafone Idea files review petition in apex court on AGR dues

Debt-laden Vodafone Idea (Vi), which is struggling for survival, moved the Supreme Court on Tuesday, seeking a review of its July 23 order that dismissed the petitions of telecom firms for a recomputation of adjusted gross revenue (AGR) dues. Airtel, too, is likely to move the court for relief, sources said.

The appeal has been filed even as the telecom department

Vi had calculated its government in instalments remaining AGR dues at around Rs 21,500 crore after making a payment of Rs 7.800 crore. However, the telecom department (DoT) arrived at around Rs 58,000 crore as the total AGR liability for the firm.


spread over a 10-year period, beginning with an upfront payment of 10 per cent of the total. The payment timeline started from April 1, 2021.

Last week, Kumar Mangalam Birla stepped down as non-During the hearing, senior executive chairman of Vi after offering to give up his stake in counsel Mukul Rohatgi, who the telecom company. appeared for Vi, had argued that the AGR figures were not cast Himanshu Kapania, a telecom industry veteran and a nominee

board, will take over the

Coal India net profit jumps 52% in June quarter; expenses rise, too

State-owned Coal India CIL) on Tuesday reported a 52.4 per cent rise in consolidated net profit at Rs 3,169.85 crore for the quarter ended on June 30, 2021, on the back of higher revenue from operations. The company had posted a consolidated net profit of Rs 2,079.60 crore in the year-ago period, Coal India said in a filing to BSE.



clean coal technologies by The consolidated revenue 2023-24 to achieve 1 billion tonnes of fuel output target.

June period over Rs 18,486.77 crore in the year-ago period, the filing said. However, the consolidated expenses of the company during the quarter increased to Rs 21,626.48 crore over Rs 16,470.64 crore in the

The coal production of the PSU during the quarter ending June increased to 123.98 million tonnes over 121.04 MT in the quarter ended on June 30,

from operations increased to Rs 25,282.15 crore in the April-Out of the proposed spend of over Rs 1.22 trillion, CIL has planned to invest Rs 32,696 crore on coal evacuation, Rs 25,117 crore on mine infrastructure and Rs 29,461 crore on project development by 2023-24. It will also invest Rs 32,199 crore on diversification and clean coal

year-ago period, the filing said. works.

technologies, Rs 1,495 crore on social infrastructure and Rs 1,893 crore on exploration A Swiggy IPO could

pump in over Rs 1.22 trillion on projects related to coal evacuation, exploration and Limited, said on Tuesday.

quarter. Coal India accounts for over 80 per cent of domestic coal output. State-owned CIL will

NI POTHI

2020. The offtake of raw coal

during the quarter ended June

30, 2021 went up to 160.44 MT

over 120.80 MT in the year-ago

is considering measures to provide financial relief for the sector. Vi did not respond to an email query on the matter. With an accumulated debt of about Rs 1.8 trillion, Vi is likely to be the most adversely hit by the Supreme Court verdict.

in stone and that the Supreme of Aditya Birla Group on the Court had powers to correct the "arithmetic error".

The AGR calculation row In his letter written on June surfaced after the Supreme 7, Birla said he was willing to Court on September 1, 2020. offer his stake to any allowed telecom companies to government or domestic pay their AGR dues to the financial entity to keep Vi afloat.

chairman's post.

Zomato Q1 net loss widens to Rs 356 crore; revenue rises to Rs 844 crore

In its first quarterly results after its listing last month, food delivery platform Zomato said its net loss widened in the first quarter (Q1) ended June 30 due to increased expenses and a hit on dining out as the second wave of the Covid-19 pandemic upended lives and livelihoods.

Zomato also crossed one billion overall orders on the platform last week.

The total loss attributable to equity shareholders rose to Rs 356 crore, from Rs 99.8 crore a year ago. Adjusted earnings before interest, tax, depreciation, and amortisation (Ebitda) loss widened nearly 42 per cent to Rs 170 crore on a quarterly basis.

Revenue from operations in Q1 rose to Rs 844.40 crore, from Rs 266 crore a year ago.

Chief Executive Officer and Co-Founder Deepinder Goyal and Chief Financial Officer Akshant Goyal in a blogpost filed to the BSE and on the company's website said the reported loss in Q1 was "largely on account of noncash employee stock option plan (ESOP) expenses, which have increased meaningfully in Q1 of 2021-22 (FY22) due to

significant ESOP grants made makes us confident about in the quarter pursuant to getting to the next billion much creation of a new ESOP 2021 sooner," the senior executives scheme. This divergence in said.

reported profit/loss and adjusted Ebitda will continue, The gross order value going forward". (GOV), which the company defines as the total monetary They said Zomato will do value of all food delivery orders

earnings/analyst calls once a placed online on its platform in year, at the end of each financial India, including taxes, customer year, where the firm will share a delivery charges, gross of all more detailed commentary on discounts, excluding tips, also the year gone by, along with rose key metrics.

The India food delivery They added that revenue business of Zomato reported the growth was largely on the back highest-ever GOV, number of of growth in Zomato's core orders, transacting users, active food delivery business, which restaurant partners, and active continued to grow despite the delivery partners, said Goyal. severe Covid wave that started in April. "On the other hand, India food delivery GOV in Covid significantly impacted Q1FY22 grew 37 per cent the dining-out business in

quarter-on-quarter to Rs 4,540 Q1FY22, reversing most of the crore (\$605 million), from Rs gains the industry made in the 3,310 crore (\$442 million) in fourth quarter (Q4) of 2020-21 Q4FY21. It was Rs 1,090 crore (\$145 million) in the year-ago quarter. The company considered an exchange rate of

Further, Zomato crossed the milestone of delivering one \$1 equalling Rs 75.In the billion orders on Zomato. blogpost, the two executives "It took us six years to get

(FY21)," they said.

further said the firm has taken to this milestone and we hope steps to improve the working it takes us much less time to conditions of its delivery partner deliver the next billion. The fact network after an independent that over 10 per cent of these survey last year ranked Zomato billion orders were delivered at the bottom of a gig worker only in the last three months survey

SoftBank's Masayoshi Son

provide good returns, says

Zomato's stellar listing and a strong performance on the Indian bourses has given SoftBank's founder Masayoshi Son confidence that Swiggy will be able to deliver 'good returns' it its goes for listing.

"If they go public, I believe that we will be able to see good returns from here too. That's our expectation," said Son on Tuesday in post earnings call with analysts.

\$1.25-billion fundraise, marking the first investment in the category by SoftBank Vision Fund 2. This took the valuation of the Bengalurubased startup up by more than 50 per cent to \$5.5 billion from \$3.6 billion earlier, according to industry sources. SoftBank has invested around \$360 million to \$450 million in this

Other than comparing to Zomato, Son also referred to some of SoftBank's other investment in the footech segments like the US-listed DoorDash and Uber Eats. He compared the competition between DoorDash and Uber Eats to Zomato and Swiggy. "Swiggy and Zomato, these are the two competitors and they are taking about 50:50 market share and we have invested in Swiggy. They are one of the largest scale delivery platform in India with 20 million active users," said Son.

Son further stated that Swiggy has 120,000 partner

restaurants and it has 1.5 million orders per day with 200,000 number of drivers. So they are again making a rapid increase or growth. Recently, not only the food delivery, but they are also delivering the other goods too. "Number of orders per day has increased by about 2.5 times in one year, revenue has increased by 2.8 times in one

year," he added. According to med reports, Swiggy's FY20 net lo jumped by 61 per cent to

From the funds perspective Son also said that Artificial Intelligence (AI) is the next big bet and SoftBank has provided 10 per cent capital raised by unlisted AI companies worldwide. From the Vision Fund 2, it has invested in 91 companies with AI capabilities with a total acquisition cost of

\$19.5billion.

the Company

Place

Date

: Ahmedabad : 10-08-2021

Notes :

2 The above is an extract of the detailed format of Quarterly Financial Results filed with the Stock Exchanges under Regulation 33 of the SEBI (Listing and Other Disclosure Requirements) Regulations, 2015. The full format of the Quarterly/Yearly Financial Results are available on the Stock Exchange website www.bseindia.com and on the Company's website www.shahfoods.com

3 The financial results of the Company for the quarter ended 30th June, 2021 is prerpared in compliance with Ind AS and have been subjected to limited review by the Statutory Auditors of the Company. The comparative figures for the corresponding quarter ended 30th June, 2021 have been restated to confirm to current period in accordance with Ind AS.

4 Exceptional and/or Extraordinary items adjusted in the Statement of Profit and Loss in accordance with Ind-AS Rules

For, Shah Foods Lin	nited
Sd /-	
Nirav J Shah	
DIN: 01880069	1
Director	

According to media reports, Swiggy's FY20 net loss jumped by 61 per cent to Rs 3,768 crore while its revenue grew by nearly 125 per cent to Rs 2,515 crore during the year.		REDEXPROTECH CIN - L31100GJ1991PLC0165 Corporate Office : Parshwanath Business Park,Near P Ahmedabad PH: 079-26584080,26 EXTRACT FROM THE STANDALONE UNAUDITED FINANCIA ENDED ON 30.06.2021	57 rahladnaga 587009	r Garden,Sa FOR THE QU	atellite, IARTER s. in Lacs)
Other than prospects of Swiggy's listing the Japanese investment firm is also hopeful of the listing of payments	Sr. no	PARTICULARS	Quarter ended on 30th June, 2021	For the year ended on 31st March, 2021	3 Months
company Paytm and	1		644.65	26.93	2.67
Policybazaar. A Reuters story quoted	2	Net Profit / (Loss) for the period (before Tax, Exceptional and/ or Extraordinary items) Net Profit / (Loss) for the period before Tax (after Exceptional	625.10	-3.74	-3.78
Navneet Govil, CFO, Vision	Ŭ	and/or Extraordinary items)	625.10	-3.74	-3.78
Fund on the upside they see in the listing of these two		Net Profit / (Loss) for the period after Tax (after Exceptional and/or Extraordinary items)	541.61	-6.08	-6.22
companies. "Further upside will	5	Total Comprehensive Income for the period [Comprising Profit/ (loss) for the period (after tax) and other Comprehensive			
come from listings by Indian		Income (after tax)]	541.61	-6.08	-6.22
payments firm Paytm and	6	Equity Share Capital	672.12	672.12	672.12
insurance aggregator Policybazaar as well as southeast Asian ridehailer		Reserves (excluding Revaluation Reserve) as shown in the Audited Balance Sheet of Previous Year Earnings Per Share (of Rs. 10 / - each) (for continuing and discontinued operations)		-128.24	
Grab, which is due to go public		Basic :	8.06	-0.09	-0.09
via a blank-cheque company		Diluted :	8.06	-0.09	-0.09
merger," said Govil to Reuters.	Not	es:			

Notes:

1. The above is an extract of the detailed format of Quarterly Financial Results filed with the Stock Exchange under Regulation 33 of SEBI (Listing and Other Disclosure Requirements) Regulation, 2015. The full Format of the financial Results are available on the Stock Exchange website (www.bseindia.com) and on the Company website (www.redexprotech.com)

2.The result of the Quarter ended on 30th June, 2021 were reviewed by the Audit Committee and approved by the Board of Director at its meeting held on 11th August, 2021.

	By Order of the Board of Directors
	For, Redex Protech Limited SD/-
Place: Ahmedabad Date : 11/08/2021	Mr. Gnanesh Bhagat Managing Director DIN - 00115076

Last month, Swiggy closed 3,768 crore while its reven

company Paytm

round into Swiggy (JPY).



હવે ગણતરીના દિવસોમાં જ ૫૫૦૦૦નું લેવલ

તે પછી જૂન ક્વાર્ટર દરમ્યાન ક્રૂડ વધ્યું સિમેન્ટની માંગ વધી જતા કંપનીઓના હોવાથી તેની પાછળ ફ્યુઅલ અને સિમેન્ટ વોલ્યૂમ વધ્યા છે અને વેચાશ ટ્રાન્સોપર્ટેશન ખર્ચમાં ઉછાળો આવ્યો છે કિંમતો પણ વધી હોવાથી નફાને ખાસ અને તેનાથી અનેક સિમેન્ટ કંપનીઓની અસર નથી દેખાતી.

નફાશક્તિ દબાઈ છે પરંતુ બીજી તરફ ટોચની સિમેન્ટ કંપનીઓ ડે-ટ્રેડીંગમાં કેવી રીતે કમાવાય ?

HONEY DA

TRADING

THE

INTELLIGENT

INVESTOR

BENJAMIN GRAHAM

TRADE ON AN INVITATION

ખૂબ જ ઓછા મૂડીરોકાણથી સારું કમાઈ લેવા માટે શેરબજારના લગભગ ૫૦ ટકા સોદાઓ ડે-ટ્રેડીંગના થાય છે અને ડે-ટ્રેડીંગમાં કેવી રીતે શેર પસંદ કરવો અને ક્યારે તેમાં એન્ટ્રી લેવી તે અંગેની વિસ્તૃત સમજ આપતું આ અંગ્રેજી પુસ્તક છે. અને અમારા દ્વારા રૂા. ૨૯૫ની મૂળ કિંમતનું આ પુસ્તક ઓનલાઇન ખરીદો GyanPothi.com

શેરબજારનું ટેકનિકલ એનાલિસીસ સમજો

ચાણક્ચના દર અંકમાં ચાર્ટ એનાલિસીસ આપીએ છીએ. આ એનાલિસીસ સમજવા ડો. હર્ષદ કામદાર લિખિત એક ગુજરાતી પુસ્તક રસપ્રદ છે. ડો. હર્ષદ કામદાર દ્વારા સરળ ભાષામાં ચાર્ટ એનાલિસીસની સમજ આપી છે. આ પુસ્તક ખરીદવા ચાણકચ ગ્રૂપ દ્વારા ખાસ રૂા. ૧૫ ડિસ્કાઉન્ટ રૂા. ૧૦૫

ધ ઇન્ટેલિજન્ટ ઇન્વેસ્ટર

આ પુસ્તક અત્યારે અંગ્રેજી અને હિન્દીમાં ઉપલબ્ધ છે પરંતુ આ પુસ્તકને શેરબજારના બાઈબલ તરીકે વિશ્વભરમાં ઓળખવામાં આવે છે અને શેરબજાર અંગે કશં પણ શીખવા માંગતા ઇન્વેસ્ટરે આ પુસ્તક ભલે વાંચો નહિ પરંતુ દરરોજ રાત્રે માથા નીચે મૂકીને સૂઈ જવા માટે

ચોગ્ય કહી શકાચ. બેન્જામિન ગ્રેહામ દ્વારા લખાચેલા

આ પુસ્તકનો વિસ્તૃત અભ્યાસ વિશ્વના સૌથી ધનાઢય ઇન્વેસ્ટર વોરેન બફેટ દ્વારા કરવામાં આવ્યો હતો અને આ પુસ્તકની



તેજીમય ટ્રેન્ડ છે. વેલ્યૂએશનમાં જે રીતનો ટ્રેન્ડ છે તે જોતા આવતા ત્રણેક સિવાય હવે અન્ય કંપનીઓના આંકડા મહિના દરમ્યાન આ શેર સુંદર રિટર્ન નવા અઠવાડિયામાં આવવાના છે અને આપી શકશે અને જો તમારી પાસે શ્રી તે આંકડા પણ એકંદરે પોઝિટિવ રહે તે સિમેન્ટનો શેર હોય તો રોકાણ જાળવી સંભાવના મજબૂત છે.

રાખવું. એમ તો મોટા ભાગની સિમેન્ટ કંપનીઓના શેરના ભાવ ખૂબ જ ઉદેપુર સિમેન્ટનો શેર રૂા. ૪૭-૪૮ ઝડપથી વધી ગયા હોવા છતાં હજી આ ઉપર આવી ગયો છે. અને આ શેરમાં સેક્ટરમાં રીરેટીંગની જગ્યા બાકી છે રોકાણ જાળવી રખાય. આગામી અને તેથી સિમેન્ટ શેરો ઉપર ફોકસ દિવસોમાં આ શેર સુંદર રિટર્ન આપી રાખી શકાય. શકશે.

સૌથી મોટી કંપની અલ્ટ્રાટેક સિમેન્ટનો શેર અત્યારે રૂા. ૭૬૫૧ ઉપર છે અને આ શેરમાં નાખી દેતા રૂા. ઓળખતા હતા તેના શેરમાં પણ ૫૦૦ વધી જવાની જગ્યા દેખાય છે અત્યારે આકર્ષણ વધ્યું છે અને તે શેરમાં અને તેથી તેની ઉપર ફોકસ રાખી શકાય. સામે પક્ષે એસીસી અને અંબુજા શકાય. **સિમેન્ટ**ના શેરમાં છેલ્લા ચાર અઠવાડિયા દરમ્યાન તોતીંગ ઉછાળો જોવાયો. એસીસી અત્યારે રૂા. ૨૩૮૦ નફાનો સપોર્ટ છે. સાંધીમાં યાદ હોય તો ઉપર છે અને તેમાં આવતા થોડા રૂા. ૪૨ના ભાવે પકડી લેવાની વાત કરી દિવસોમાં રૂા. ૨૫૦૦નો ભાવ જોવા હતી અને તે પછી તેમાં એક વખત રૂા. મળી જાય તે સંભાવના મજબૂત છે તે ૮૦નો ભાવ તો જોવાઈ ગયો. જ પ્રકારે અંબુજા સિમેન્ટનો શેર અત્યારે અત્યારના રૂા. ૭૭વાળા આ શેરમાં રૂા. ૪૧૮ ઉપર છે અને આ શેરમાં આવતા થોડા દિવસોમાં રૂા. ૯૦ના આવતા થોડા દિવસોમાં રૂા. ૪૩૨થી

૪૪૦નો ભાવ જોવા મળવાની ગણતરી છે. પૂર્વ ભારતમાં મજબૂત માર્કેટ ધરાવતી **બિરલા કોર્પોરેશન** અંગે

નેગેટીવ સમાચારો પૂરા થયા છે.

ઇન્ડેક્ષ, સેન્સેક્ષ અને નિફ્ટીમાં હવે મૂડ તેજીતરફી અને તેમાં સારા ચોમાસાનો સપોર્ટ પણ મળે, આગામી દિવસોમાં સેન્સેક્ષમાં જોરદાર ઉછાળાની જગ્યા, પરંતુ બેંક શેરો અને બેંક નિફ્ટીમાં હજી અત્યારે રા. ૧૩૮૨વાળા આ શેરમાં વધઘટનો ટ્રેન્ડ ચાલી રહ્યો છે પરંતુ તે ભલે શોર્ટટર્મ નબળાઈનો તબક્કો હોય, શેરમાં રોકાણ જાળવી શકાય. શોર્ટટર્મમાં આ શેરમાં થોડીક નબળાઈ પરંતુ હજી એક કે બે અઠવાડિયાના આ રહેવાની ગણતરી છે એટલે થોડા દિવસો ઘટાડા પછી બિરલા કોર્પોરેશનનો શેર ભાવ વધારે ઘટે તે પાસું ધ્યાનમાં રાખવું ખૂબ જ સુંદર ઉછાળો આપી શકશે અને અને તે પછી આ શેર ચાલી શકશે. તેથી લગભગ બે અઠવાડિયાના ઘટાડાના તબક્કામાં થોડા થોડા શેરો રાહેજા ગ્રુપની પ્રીઝમ સિમેન્ટ ભેગા કરતા જવાય અને તે રીતે તમારી પડતર નીચી આવી શકશે. લગભગ

શેરમાં નવી તેજી દેખાય છે.

ઓરીએન્ટ સિમેન્ટનો શેર અત્યારે રૂા.

સંભાવના મજબૂત છે અને તેથી તે શેર

ઉપર ફોકસ રાખવું અને આગામી

દિવસોમાં તે શેર તમને સુંદર રિટર્ન

સિમેન્ટના શેરમાં અત્યારે મજબૂત

રૂા. ૨૮૫૯૦ના ભાવના **શ્રી**

ફક્ત રૂા. ૧૮ ઉપર પડી રહેલો

સૌરાષ્ટ્ર સિમેન્ટ કે જે

સાંઘી ઇન્ડસ્ટ્રીઝ અત્યારે રૂા.

જુહીચાવલાની કંપની તરીકે આપશે

રૂ. ૧૨૪ના ભાવે પણ રોકાણ જાળવી

૭૮ ઉપર આવ્યો છે અને તેમાં પણ

ભાવની સંભાવના મજબુત છે અને તેથી

પોઝિશન ધરાવતી **રામકો સિમેન્ટ**ના

શેરમાં અત્યારે રૂા. ૧૦૯૪ના ભાવે ટૂંકી

દક્ષિણ ભારતમાં જોરદાર

થોડાક શેર લઈને મૂકી શકાય.

આપી શકશે.

અત્યારે રૂા. ૧૪૧ ઉપર ચાલે છે અને આ શેરમાં અત્યારે તો કોન્સોલિડેશનનો બેથી ત્રણ અઠવાડિયા ઘટચા પછી આ તબક્કો છે પરંતુ મેજર ટ્રેન્ડ તેજીમય હોવાને કારણે આવતા થોડા દિવસમાં તેમાં રૂા. ૧૫૦નો ભાવ આવી જાય તો સામે પક્ષે સી.કે. બિરલા ગ્રૂપની નવાઈ નહિ લાગે, એટલે આ શેરમાં ૧૭૦ ઉપર ચાલે છે અને આ શેરમાં રોકાણ જાળવી શકાય. રૂા. ૩૭ના આગામી દિવસોમાં તોતીંગ ઉછાળા ભાવના **શિવા સિમેન્ટ**ના શેરમાં લાંબો સાથે રા. ૧૯૦નો ભાવ આવી જાય તે કસ નથી દેખાતો.

> ઉત્તરપૂર્વીય ભારતમાં મજબૂત માર્કેટ ધરાવતી અને એસીસી હસ્તકની સ્ટાર સિમેન્ટના શેરમાં ધીરે ધીરે રૂા.૧૦૯નો ભાવ આવ્યો છે. આ શેરમાં શોર્ટટર્મ ટ્રેન્ડ નબળો છે એટલે બે-ત્રણ અઠવાડિયા નબળાઈ જોવા મળે તે સંભાવના છે અને તે પછી શેર ચાલી શકશે. જ્યારે રૂા. ૩૩-૩૪વાળા **આંધ્ર સિમેન્ટ**ના શેરમાં પણ આગામી દિવસોમાં સુંદર ઉછાળાની જગ્યા છે.

હિકલબર્ગ સિમેન્ટ અત્યારે રૂા. ૨૬૩ ઉપર ચાલે છે. અને આ શેરમાં એકદમ ધીરે ધીરે ભાવ વધતો જવાની ગણતરી છે હજી થોડા દિવસો ઉછાળો એકદમ મર્યાદિત રહેશે.

દક્ષિણ ભારતમાં બીજા નંબરના સ્થાન ઉપરનો **ઇન્ડિચા સિમેન્ટ**નો શેર અત્યારે રૂા. ૧૯૩ ઉપર છે અને રાધાકિશન દામાણી દ્વારા આ કંપનીમાં મોટું રોકાણ કરાયું છે. એકદમ ઝડપથી ભાવ ઉછળી જાય તે સંભાવના મર્યાદિત.

સિંઘાનિયા ગ્રૂપની **જે.કે.** સિમેન્ટનો શેર રૂા. ૩૩૪૪ ઉપર ચાલે છે અને આ શેરમાં હવે મેજર અપટ્રેન્ડ શરૂ થઈ ગયો છે. આવતા થોડા દિવસોમાં તેમાં રૂા. ૩૬૩૬નો ભાવ જોવા મળી જાય તે સંભાવના મજબૂત છે અને તેથી રોકાણ જાળવી શકાય.

જે.કે. લક્ષ્મી સિમેન્ટ અત્યારે રૂા. ૬૮૩ ઉપર ચાલે છે અને આ શેરમાં મેજર ટ્રેન્ડ તેજીમય છે. એકાદ અઠવાડિયું ટૂંકી વધઘટ બતાવ્યા પછી તેમાં નવી તેજી શરૂ થવાની ગણતરી.

મંગલમ સિમેન્ટ કે જે બિરલા ગ્રૂપ હસ્તક છે તેનો ભાવ ધીરે ધીરે વધીને અત્યારે રૂા. ૫૦૧ ઉપર આવી ગયો છે અને તે શેર ઉપર ફોકસ કરી

ગામની ગપસપ રૂા. ૧૪૪૪ના ભાવે મળી રહ્યો છે. આવેલી આધુનિક ટેક્ષટાઈલ આવતા થોડા દિવસોમાં રૂા. કંપની, શેર અત્યારે રૂા. ૧૫૬ ઉપર, થોડાક શેરો લઈને મુકી ૧૫૫૦ના ભાવની સંભાવના મજબૂત, થોડું થોડું પ્રોફિટ બુકીંગ દેવાય, સુંદર ઉછાળા સાથે રા કરીને બાકીના શેરો જાળવો. ૧૮૬નો ભાવ જોવા મળે.

🔳 ટેક મહિન્દ્રા, રૂા. ૧૨૪૮ના ભાવે 🔳 ટીટી લિમિટેડ, ટીટી બ્રાન્ડના

મંગળવારથી ભારતીય બજારના સેન્ટીમેન્ટમાં નોંધપાત્ર સુધારો જોવાયો છે અને તે પછી હવે ઓગસ્ટ મહિના દરમ્યાન તહેવારોની મોસમ વખતે ભારતીય શેરબજારમાં પણ તહેવારનો માહોલ જોવાશે તે આશા બંધાઈ છે. fastrack 🖗 move on Sweet!

ગયા અઠવાડિયાથી ભારતીય

બજારના સેન્ટીમેન્ટમાં નોંધપાત્ર સુધારો

જોવાયો છે. છેલ્લા લગભગ ૬થી ૮

અઠવાડિયા દરમ્યાન ભારતીય બજાર

નબળા તબક્કામાં ફસાયું હતું અને તેને

કારણે શોર્ટટર્મ એન્ગલથી કામ કરતા

ઇન્ટ્રા-ડે અને બીટીએસટીના ખેલાડીઓ


માટે કામ કરવામાં કોઈ જ નફો નહોતો

રહ્યો અને જોખમ અતિશય વધી ગયા

હતા પરંતુ ગયા અઠવાડિયા દરમ્યાન

સેન્સેક્ષમાં એક તબક્કે તો ૫૪૦૦૦નું લેવલ પસાર થઈ ગયું અને તે પછી હવે ગણતરીના દિવસોમાં જ ૫૫૦૦૦નું લેવલ પસાર થઈ જાય તે સંભાવના ખબ મજબત છે.

આ વખતે અસલના આઈટી સેક્ટરમાં આકર્ષણ ઘટ્યું છે અને તેને બદલે ખેલાડીઓનું આકર્ષણ સ્ટીલ, મેટલ, સિમેન્ટ અને ઇન્ફ્રાસ્ટ્રક્ચર આંકડા આવી ગયા અને તેમાંથી ૮૮ શેરોમાં વધતં જાય છે. ખાંડ શેરોમાં બે



માર્કેટમાં સેન્ટીમેન્ટ મજબૂત થયું છે. જાપાન સિવાયના એશિયા પેસિફિક

ભારતીય રિઝર્વ બેંક દ્વારા રાખવાનો નિર્ણય લેવાયો છે.

બજાર અત્યારે વધઘટના તબક્કામાં હોવા છતાં મોટા ભાગના રોકાશકારોનું ધ્યાન અત્યારે આઈપીઓ ઉપર છે. ગયું અઠવાડિયું બંધ રહ્યું તેમાં ચાર આઈપીઓના ભરશા બંધ થયા હતા અને હવે ૯મી તારીખથી શરૂ થઈ રહેલા સપ્તાહ દરમ્યાન બીજી ચાર કંપનીઓના મેઈન લાઈન આઈપીઓ આવશે. અને એસએમઈ આઈપીઓ તો

નાશાભીડની વાતો સંભળાય છે પરંતુ જ્યારે આઈપીઓના ભરણાના આંકડા જોઈએ ત્યારે ભારતીય અર્થતંત્ર એકદમ

તહેવારોની મોસમ વખતે ભારતીય શેરબજારમાં પશ તહેવારનો માહોલ જોવાશે તે આશા બંધાઈ છે



શેરબજારોમાં ૦.૩૭ ટકાનો વધારો થયો

છે. વ્યાજદર અંગે પોતાની પોલિસીમાં કોઈ જ ફેરફાર નથી કર્યો અને તેને કારણે પણ સેન્ટીમેન્ટ બુલીશ થયું છે. શુક્રવારે રિઝર્વ બેંકની મીટીંગ મળી હતી અને તેમાં વ્યાજદર અંગે સ્થિતિ યથાવત

અલગ. એક તરફ બજારમાં તીવ્ર

ખાસ ડિસ્કાઉન્ટ કિંમતમાં ઓફર થયું છે. રૂા. ૨૯૫-૨૫ = રૂા. ૨૦૦

B Place : Ahmedabad Date : 11/08/2021	Mana	anesh Bhag ging Directo - 00115076		Place : Ahmedabad Date : 10-08-2021			Sd /- Nirav J Shah IN : 01880069 Director		વધીને રૂા. ૧૪૩નો ભાવ બતાવે, થોડાક શેરો લઈ શકાય. ■ સંગમ ઘલ્ડિયા, રાજસ્થાન ખાતે	૧૩૦૦ના ભાવની ગણતર્ર થોડાક શેરો લઈને મૂકી શકાય.
		anesh Bhag		Diana a Abura data t			Nirav J Shah		-	૧૩૦૦ના ભાવની ગણતર્ર
В	Mr. Gn		at					I		_
В		SIV				FUI, 3		meu	શેરમાં આકર્ષણ, એકદમ ધીરે ધીરે	શેરમાં ધીમા સુધારા સાથે રૂ
B	For, Redex Protech Limited				For, Shah Foods Limited				તાતા પાવર, રૂા. ૧૩૪ વાળા આ ગેરમાં સ્માર્જાગ સ્પેડ્સ ધીરે ધીરે	
							આઇટમાના વવામાં માટુ નામ, ર ૧૨૧૬ ઉપર આવ્યો છે અને ૨			
by the Board of Director at its meeting held on 11th August, 2021.			appioveu	4 Exceptional and/or Extraordinary items adjusted in the Statement of	Profit and L	Loss in accore	dance with Ind	ASRules.	ઉપરના ફા. ૪૪૭૦ના ભાવના ગણતરી.	 હેવલ્સ લાનટર, ટલાક્દ્ર આઈટમોના ધંધામાં મોટું નામ, ;
Company website (www.redexprotech.com) 2.The result of the Quarter ended on 30th June, 2021 were reviewed	hy the Audit (Committee or	nd approved	AS.					,	 લાકાર સરા લાગન નૂકા સકાય. હેવલ્સ લિમિટેક, ઇલેક્ટ્રિ.
of the financial Results are available on the Stock Exchange web				and have been subjected to limited review by the Statutory Auditors of corresponding guarter ended 30th June, 2021 have been restated to					આંકડાની અદલાબદલી થવાની,	થોડાક શેરો લઈને મૂકી શકાય
1. The above is an extract of the detailed format of Quarterly Financial under Regulation 33 of SEBI (Listing and Other Disclosure Requireme				3 The financial results of the Company for the quarter ended 30th Ju					રૂા. ૪૦૭૪ ઉપર આવ્યો છે.	૮૩૦ના ભાવની પશ સંભાવન
Notes: 1. The above is an extract of the detailed format of Questarly Financial	Dooulte file 1	with the Oter	. Evolution	Quarterly/Yearly Financial Results are available on the Stock Exchange website www.shahfoods.com	websiteww	w.bseindia.c	om and on the (Company's	હોસ્પિટલના શેરમાં પણ આકર્ષણ,	પછી મજબૂત ઉછાળા સાથે :
Diluted :	0.00	-0.09	-0.09	Regulation 33 of the SEBI (Listing and Other Disclosure Requirem	nents) Reg	ulations, 201	5. The full for	mat of the	ડોક્ટરો માટે ઘી-કેળાં, એપોલો	૬૭૦નો ભાવ જોવા મળે અને
Basic :	8.06 8.06	-0.09 -0.09	-0.09 -0.09	at its meeting on 10/08/2021. The above results have been reviewe 2 The above is an extract of the detailed format of Quarterly Financi.					મહામારી પછી હોસ્પિટલ અને	તેજીની જગ્યા, થોડા દિવસોમાં ;
discontinued operations)				1 The above results were reviewed by the Audit Committee and taker					■ એપોલો હોસ્પિટલ , કોરોના	આવી ગયેલા આ શેરમાં હજી મં
Audited Balance Sheet of Previous Year 8 Earnings Per Share (of Rs. 10 / - each) (for continuing and		-128.24		Notes :	/	、 /	· - /	· -/	ભાવની ગણતરી.	હિકલ લિમિટેડ, રૂા. ૬૧૩ ઉ
7 Reserves (excluding Revaluation Reserve) as shown in the		100.04		Diluted	(1.19) (1.19)	(2.47) (2.47)	(1.31) (1.31)	(9.25) (9.25)	ઉછાળા સાથે રૂા. ૫૦૦૦ના	૩૭૧નો ભાવ જોવા મળે.
6 Equity Share Capital	672.12	672.12	672.12	Basic . Diluted Basic	(1 10)	(2 17)	(1 31)	(9.25)	ઉપર ફોકસ રાખવું અને સુંદર ં	નવી તેજીની જગ્યા, ઉપરમાં
(loss) for the period (after tax) and other Comprehensive Income (after tax)]	541.61	-6.08	-6.22	Rs.10 /- each					૪૭૦૫ ઉપર આવી ગયેલા આ શેર	ચાર સેશન નબળાઈ બતાવ્યા પ
5 Total Comprehensive Income for the period [Comprising Profit/				Diluted 9 Earning Per Share (after extraordinary items) (of'	(1.19)	(2.47)	(1.31)	(9.25)	■ એલએન્ડટી ઇન્ફોટેક, રૂા.	રૂા. ૩૫૦ ઉપર આવી ગયો છે.
4 Net Profit / (Loss) for the period after Tax (after Exceptional and/or Extraordinary items)	541.61	-6.08	-6.22	Basic	(1.19)	(2.47)	(1.31)	(9.25)		,
and/or Extraordinary items)	625.10	-3.74	-3.78	Basic . Diluted					આતરાય પાના સુપારા સાય રા. ૧૫૨ બતાવશે.	 ડાઝલઝફ ઇાન્ડચા, દરાવા સ મોટી રીયલ એસ્ટેટ કંપની, અલ
3 Net Profit / (Loss) for the period before Tax (after Exceptional				8 Earning Per Share (before extraordinary items) (of' Rs.10 /- each					અતિશય ધીમા સુધારા સાથે રૂા.	 ડીએલએફ ઇન્ડિયા, દેશની ર
2 Net Profit / (Loss) for the period (before Tax, Exceptional and/ or Extraordinary items)	625.10	-3.74	-3.78	in balance Sheet of previous	-	-	-	-	રા. ૧૪૨ ઉપર આવ્યો અને	રાખી શકાય તો જ શેર લેવો
1 Total income from operations	644.65	26.93	2.67	6 Equity Share Capital.(face value of Rs.10 each) 7 Reserves (excluding Revaluaton Reserve) as shown	59.75	59.75	59.75	59.75	ધીરે ધીરે વધતો જાય છે. અત્યારે	જાય તે રીતે, એટલે એકદમ ધી
			2020	Other Comprehensive Income (After Tax)}	(7.09)	(14.74)	(7.81)	(55.28)	તામિલનાડુ પેટ્રો પ્રોડક્ટ, એકદમ	એટલે સરકારમાં કાગળ આ
FAR IICULARS	2021	2021	30th June	5 Total Comprehensive Income for the Period {Comprising Profit/Loss for the period (After Tax) and					રોકાશ કરી શકાય.	ભાવની ગણતરી. પરંતુ ધીરે
Sr. 10 PARTICULARS	ended on 30th June,	ended on 31st March,	3 Months Ended on	Exceptional and/or Extraordinary items)#	(7.09)	(14.74)	(7.81)	(55.28)	૪૪૪ના ભાવની ગણતરી, નાનું	શેરમાં ધીરે ધીરે રૂા.૧૧૮
2		For the year		4 Net Profit/(Loss) for the period after tax (after		. ,			આકર્ષણ, સુંદર ઉછાળા સાથે રૂા.	ખબર, રૂા. ૯૬-૯૭ ઉપરના
ENDED ON 30.06.2021			Rs. in Lacs)	3 Net Profit/(Loss) for the period before tax (after Exceptional and/or Extraordinary items)#	(7.09)	(13.13)	(9.30)	(55.16)	૪૧૯વાળા આ શેરમાં ખેલાડીઓનું	પરંતુ ક્યારે તે કેવળ ભગવા
PH: 079-26584080,26587009 EXTRACT FROM THE STANDALONE UNAUDITED FINANCIA		FOR THE O	UARTER	Exceptional and/or Extraordinary Items)#	(7.09)	(13.13)	(9.30)	(55.16)	📕 ઝેન્સાર ટેકનોલોજી , રૂા.	કંપની, ડિસઇન્વેસ્ટમેન્ટ થવ
Corporate Office : Parshwanath Business Park,Near Prahladna		,Satellite, A	hmedabad	2 Net Profit/(Loss) for ordinary activities before Tax,	0.01	8.79	0.85	10.18		 નેશનલ એલ્યુમિનિચમ, સર
CIN - L31100GJ1991PLC0165	57			1 Total Income From Operations (net)	audited 0.01	Audited 8.79	Unaudited 0.85	Audited 10.18	તેજીની જગ્યા. થોડાક શેરો લઈને	મજબૂત.
REDEX PROTECH	1 LIN		U					A	G.(
				No.	ended .06.2021	ended 31.03.2021	ended 30.06.2020	31.03.2021	અત્વારના રૂા. ૧૬૧૪ના ભાવ ટૂંકી વધઘટના તબક્કા પછી નવી	ઝન ત પછાના ૩છાગ <i>ર</i> ૩૬૦ના ભાવની સંભાવ
.g		500 00 GUVIN		PARTICULARS	Quarter	Quarter	Quarter	Year ended	રાડાકા ગા સરના કરલુ છ અને અત્યારના રૂા. ૧૬૫૪ના ભાવે	આવતા વાડા દિવસાના રૂા. રહ અને તે પછીના ઉછાળે રૂ
ાવા ૩૮૫૦૦૦ હોવાનો અંદાજ છે. થયું. અને તેને કારણે એશિયાર્દ			ા કારા પૂગ ઢ ાયા હતા પરંતુ				Rupees in	Lakhs	– અગ્રાસાસ, ૨૩ વરાજરાજા વાલુ રોકાણ આ શેરમાં કરેલું છે અને	આવતા થોડા દિવસોમાં રૂા. ૨૮
પ્રથમ તબક્કામાં બેરોજગારીના ૭૪ ટકા ઉછાળા સાથે તે શેરનું લિસ્ટિંગ			દરન્યાના નાટા ાો દ્વારા ખૂબ જ	EXTRACT OF STANDALONE UNAUDITED FINANCIAL RESULTS				UNE, 2021	ા ઇન્ફોસીસ , ફંડ મેનેજરોએ મોટું	ર૬૩ ઉપર આવી ગયો
બ્રારનું ફોકસ શિફ્ટ થઈ ગયું છે. જોવાયો હતો અને ઇશ્યૂ કિંમત કરત		ญ์ ผู้เป็น	રમ્યાન મોટા	nirav.shah@shahfoods. CIN: L15419GJ1982PLC005071, Website:	,	ahfoods.con	ı		શેરો લઈને મૂકી શકાય.	ખેલાડીઓ સક્રિય, અત્યારે
ાને હવે રોજગારીના રિપોર્ટ ઉપર કરાતા તેના શેરમાં તોતીંગ ઉછાળે				Regd. Office : Kalol-Mehsana Highway, Post- Chhatral, Tal. :	Kalol, Dis		agar - 382729	e-mail:	૮૨૦ના ભાવની ગણતરી, થોડાક	કાગળના શેરો ઉપર મુંબક
તાં તે શેરોમાં આકર્ષણ નથી જોવાયું કાકાઓ બેંક દ્વારા શેરબજારમાં લિસ્ટિંગ				SHAH FOODS L					અને સુંદર ઉછાળા સાથે રૂા. ૮૦૦-	🔳 જે.કે. પેપર , ખાંડ શેરો
ાનીઓના પરિણામો સુંદર આવવા સેન્ટીમેન્ટ મજબૂત છે. દક્ષિણ કોરિયામ		10 gri 0.							તબક્કો, રૂા. ૭૮૬ ઉપર આવ્યો છે	ગણતરી.
જારમાં અમેરિકા ખાતે ન્યુએજ એશિયાઈ બજારોમાં પષ્		ના દ્રગ્ડ વાાઝ મજબુત છે.	તાર્ગ પહેલાંગા	પેટીએમ ૯૮૨૪૨૩૨૪૨૪ દ્વારા પણ પેમેન્ટ કરી શકાર	શે	ભાવની	વાત કરી હ	તી, અત્યારે	આ શેરમાં મજબૂત તેજીનો	૮૦નો ભાવ જોવા મળવ
જારની વાત કરીએ તો આંતરરાષ્ટ્રીય ઉછાળો જોવાયો છે.			તાના પ્નારતાવ ટિવ રહેવાની	GooglePay ૯૮૨૪૨૩૨૪૨૪ હારા પણ પેમેન્ટ કરી શકા			હતો ત્યારે રૂા.			સક્રિય, આગામી દિવસોમાં
સૌ પ્રથમ આંતરરાષ્ટ્રીય સ્ટાન્ડર્ડ એન્ડ પુઅર્સમાં ૦.૭૭ ટકાને	00 00 000 0		ગાત થઇ રહા સોમાં ભારતીય	ઓનલાઇન ખરીદો GyanPothi.com		-	૨૦૦ની આસ		ભાવની ગણતરી.	ટીટીના શેરમાં પણ ખેલાર્ડ
ધ્યું છે. ટકાનો ઉછાળો જોવાયો હતો જ્યારે			ાન હવ જ રાત ગતિ થઈ રહી	આ પુસ્તક ખરીદવા ચાણક્ય ગ્રૂપ દ્વારા ખાસ કિંમત રૂા. હપ૦	_		સ્ટીલ , થોડા દિ			ચાલી ગયા પછી રૂા. ૭૧વ
મોહેના પહેલા મોટી તેજી જોવાઇ ગઇ સારા અંદાજો દર્શાવાયા છે. ગયા પૈસાદાર હોવાનું જોઈ શકાય અને આ અને તે પછી પેપર શેરોમાં આકર્ષણ અઠવાડિયા દરમ્યાન ડાઉજોન્સ ૦.૪ પાસું ધ્યાનમાં રાખીએ અને હવે જે રીતે			કદાચ તેને કારણે તેઓ જોરદાર સફળ થયા. મજબૂત તેજી માટે રાહ જોવી પડશે				ફાયદો, થોડાક શેરો લઈને મૂકી	પોપ્યુલર અને હવે બીજા શેરો '		
	<u> </u>	<u> </u>	પ્રજા એકદમ	એકેએક સલાહ વોરન બફેટે તેમના જીવનમાં અપનાવી છે અને	ì		દિવસો ્નબળ	,	આકર્ષક, રૂપિયાની નબળાઈનો	અન્ડરવેર અને બનિયાન ખૂબ
રોમાં વધતું જાય છે. ખાંડ શેરોમાં બે ટકા કંપનીઓ દ્વારા અંદાજો કરતા વધારે હિના પહેલા મોટી તેજી જોવાઈ ગઈ સારા અંદાજો દર્શાવાયા છે. ગય	• બુલાશ હ	গণাল অপল								